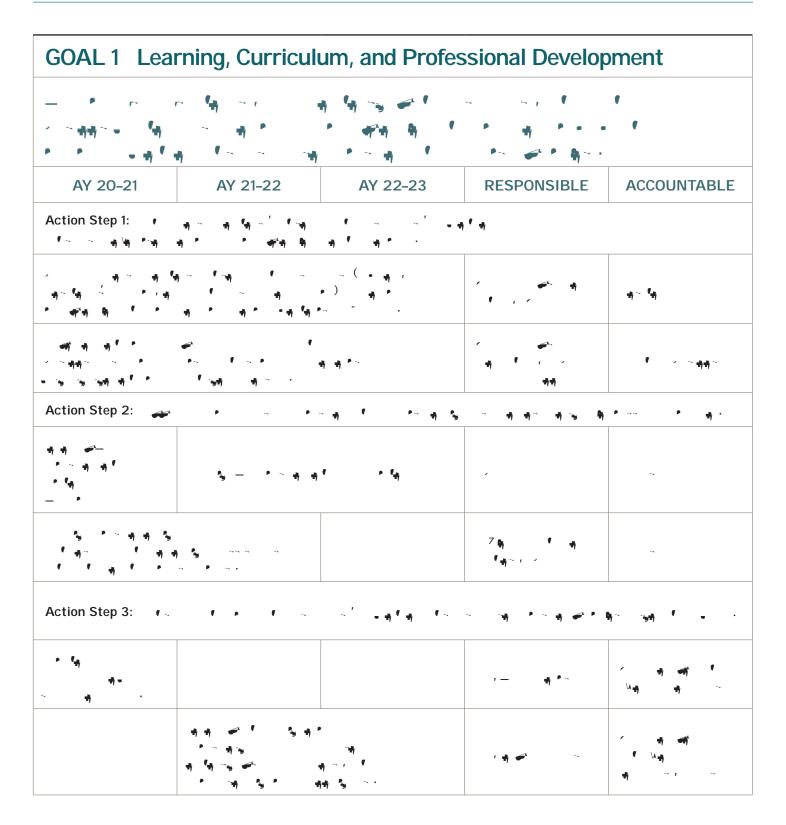
### AU Plan for Inclusive Excellence—Phase Two

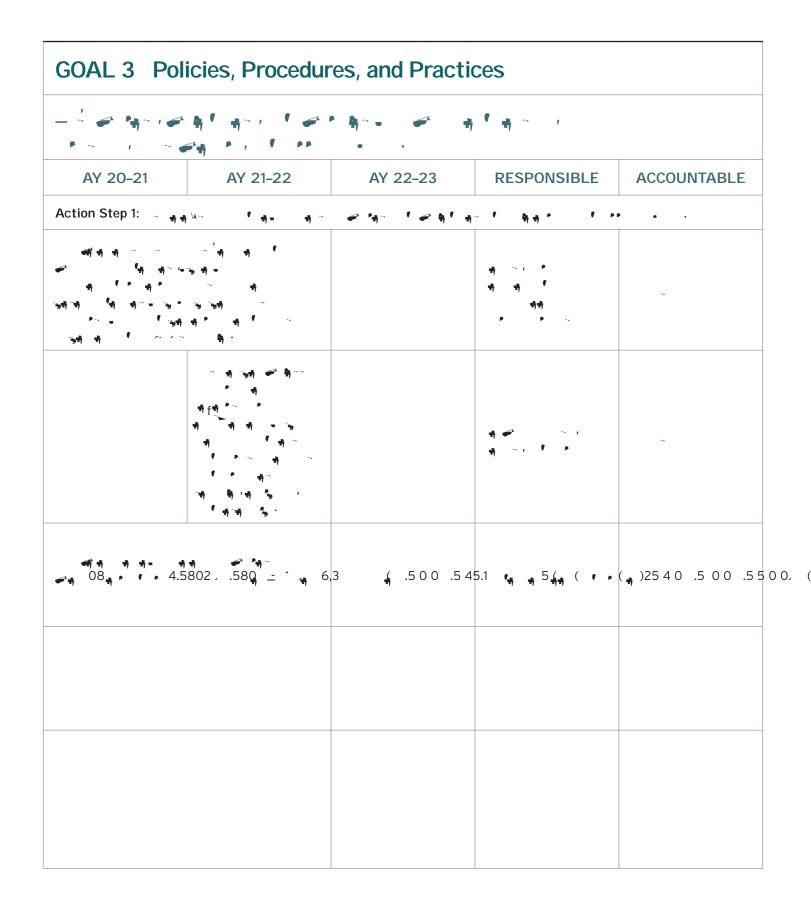


AY 20-21	AY 21-22	AY 22-23	RESPONSIBLE	ACCOUNTABLE
	्राम् देव व्या म देव व्या म देव व्या क म मेन म म देव के का म्या क्या म देव के का म्या क्या		n 🚅 👘 &	~
१९ ज्यों स — क्षेत्र ज्ये ज्ये १२००२ ज्ये ज्ये ०		~ 1	۲ — بر ۲ او ب ۲	िक मी 7 क्षे
* * * * * * * * **	र्जें न क्षेत्रेत्र र ∼.		· # # ~ #	۲ ۴ ۴ ۴ ۱۹۹۶ ۴
Action Step 4:	+ us +	9 - 9 9	.,	••••••••••••••••••••••••••••••••••••••
ने	-)	uæ! !	1 1 1 - 1 1 - 1	* •
- u2) - u2) - +	— V 🖣 🕻 ~		_	-
ने ने ने ने ( ~) = ने - = 7न्द्र १० - ११० = -	। भ.भ. स.म.	- - - - - - - - - -	े में में रे रे - में रे में में	-
	আই হা ০০০০ ইয়াহা করে করে ৫ ই গ্রাহান ৬০০ ইয়	* * *	₫ 🗲	-
Action Step 5:	म् दिन्द के ब्रि	tan fagagi na ar f I ar na ar		
। मिनि २०२३ व्या । में २०१३ में २	ते जन नन		. /	्रम म रूम

AMERICAN UNIVERSITY

AY 20-21	AY 21-22	AY 22-23	RESPONSIBLE	ACCOUNTABLE
1 91 1 1 1 1 1 1 1 1 1 1 1 1 1 1 1 1 1 1	0 0 .5 45.125 612.4363	, (🕶 )20 ( 🕶 / 🔩	63, (00.545. ( <del>"</del> .	2203•)/ 24845.125

AY 20-21	AY 20-21 AY 21-22		RESPONSIBLE	ACCOUNTABLE
त्र ते के के कि ते के के के 1 के के के के 2 के के के के के 2 के के के के के की 2 के के के के की 2 के के की 2 की 2 की 2 की 2 की 2 की 2 की 2 की 2	=1 = =			-



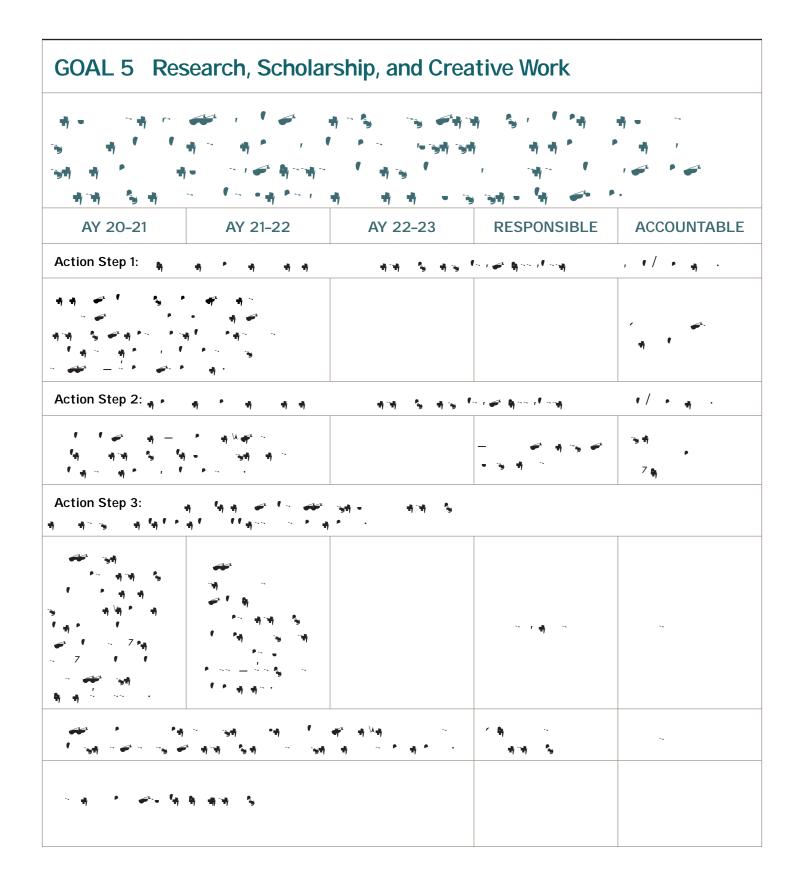
AY 20-21	AY 21-22 AY 22-23 RESPONSIBLE		ACCOUNTABLE		
			۲ ۲ ۲ ۲ ۲ ۲ ۱۹	े भी 7 क्	
	म म 		۹۰۰ ۹۰۰ تون ۱ ۲	ेख मी 7 क्ष	

n than the weight the north the the

	₩ ₩ <sup>1</sup> ¶ ¶ ~ 1		r 🛹 🖣
Action Step 5:	<b>₫ <sup>₽</sup>₽</b> • <b>₫</b> ~	* * * * * \$* * *	• •
त्र के की की की कि ता तो ता की तो की कि कि कि कि है ता की की की कि कि कि	್ಲು ಇತ್ರಾಯ್ ಕ್ರಾಂಕ್ಸ್ ಕ್ರಾಂಗ್ಸ್ ಕ್ರೈ ಕ್ರಾಂಗ್ಸ್ ಕ್ರಾಂಗ್ಸ್ ಕ್ರಾಂಗ್ಸ್ ಕ್ರಾಂಗ್ಸ್ ಕ್ರಾಂಗ್ಸ್ ಕ್ರಾಂಗ್ಸ್ ಕ್ರಾಂಗ್ಸ್ ಕ್ರಾ	±1,77 €1,77	्र को <b>ग</b> एक के ्

GOAL 4 Access and Equity	y	

AY 20-21	AY 21-22	AY 22-23	RESPONSIBLE	ACCOUNTABLE
	1		1	



### **IE Plan Metrics**

GOAL 1 Learning, Curriculum, and Professional Development					



AMERICAN UNIVERSITY

2020 🔒	- 🚽 P 🕐	£n, ° ⊸n, °⊸n,	)	

# 2020 - 🙀 🦛 🖣 🖣

	GEN	PERCENT	
RACE/ETHNICITY	F M		OF TOTAL
	0.1%	0.1%	0.2%
~	4.2%	3.4%	7.7%
· · ·	13.0%	10.0%	23.0%
~ 🛹 🛛 /	4.1%	5.0%	.1%
নী	0.7%	0.1%	0.8%
- / <sub>"&gt;↑</sub> • 7 • ~ 4	0.2%	0.1%	0.3%
<b>~</b> ₦	0.6%	0.5%	1.0%
	0.8%	0.7%	1.5%
`च्च्च¶	33.5%	22. %	56.4%
			100.0%

### 2020 \_ , 4 - , 4

#### Cabinet, Deans, Vice Provosts, Assistant Vice Presidents

	FEMALE	MALE	ASIAN, NON- HISPANIC	BLACK OR AFRICAN AMERICAN, NON-HISPANIC	WHITE, NON-HISPANIC
4- 4 - P	64%	36%	4%	20%	76%
+ · · + ·	6 %	31%	10%	14%	76%

#### Board of Trustees

## Appendix B: Select Campus Climate Survey Results, 2019

### 1. . . . . . . . . . .

To what extent do you agree or disagree with the following statements? (% Strongly agree + agree):

AU	ASIAN	BLACK OR AFRICAN- AMERICAN	HISPANIC/ LATINO	INT'L	MULTIRACIAL	WHITE

To what extent do you agree or disagree that the university is committed to (% Strongly agree + agree):

	GENI	DER*	FACULTY STATUS				
FACULTY	М	W	ADJUNCT	TENURE- TRACK	TENURED	TERM	
म - जनम म म म ज्यु - म्यू म्यू -	63%	61%	68%	53%	5 %	62%	
* , •							

How often or rarely would you say that (% Almost always or most of the time):

3	<b>M</b> ~ 1 - 4	• •	<b>₩</b> ~ / (	•			




#### Fall19–Fall20 First Year Undergraduate Student Retention

#### AMERICAN UNIVERSITY